

## 受験期間

2024年3月13日（水）0：00～2024年3月26日（火）23：59

## TOEIC Bridge® Listening & Reading IPテスト(オンライン)のテスト時間は約1時間です。スコアは試験終了直後に表示されます。

### TOEIC Bridge® Listening & Reading Tests(以下、TOEIC Bridge L&R)とは

TOEIC Bridge L&Rとは英語学習初級者から中級者を対象とした、日常生活における活きたコミュニケーションに必要な、“英語で聞く・読む能力”を測定するテストです。

テストは英文のみで構成されており、和文英訳・英文和訳といった設問はありません。解答方法の指示も英文のみです。リスニングの出題スピードはTOEIC Listening & Reading Test(以下、TOEIC L&R)よりゆっくりで、ネイティブスピーカー（英語を母国語とする人）が「注意深く」話す際のスピードです。

### TOEIC Bridge® L&R IPテスト(オンライン)の概要



#### Listening

50問／約25分間  
15～50点



#### Reading

50問／35分間  
15～50点

100問／約1時間

30～100点  
(スコアは1点刻み)

スコアの意味はマークシート方式と同じです

### TOEIC Bridge® L&R IPテスト(オンライン)の問題構成

#### TOEIC Bridge Listening Test (約25分間)

PART1	画像選択問題	6問
PART2	応答問題	20問
PART3	会話問題	10問
PART4	説明文問題	14問

#### TOEIC Bridge Reading Test (35分間)

PART1	短文穴埋め問題	15問
PART2	長文穴埋め問題	15問
PART3	読解問題	20問

※リーディングテストは、テスト時間内であれば、一度解答した問題の確認・修正等が可能です。

### TOEIC Bridge® L&RとTOEIC® L&Rのスコア比較表

TOEIC Bridge L&R	30	40	50	60	70	80	90	91～
TOEIC L&R	～120	210	265	325	400	490	605	610～

・この表は日本において、TOEIC L&RとTOEIC Bridge L&Rの両方を受験した受験者データを基にTOEIC Bridge L&Rスコアから、それに対応するTOEIC L&Rスコアを予測したものです。

【スコアレレンジ】 TOEIC Bridge L&R:30～100(TOEIC Bridge Listening Test とTOEIC Bridge Reading Test のテストスコア) TOEIC L&R:10～990

・ETSでは定期的に見直しを行い、必要に応じて資料を改訂する場合があります。

・TOEIC L&Rスコアについてはあくまで目安であり、TOEIC L&Rスコアとして対外的にご活用いただくことはできません。

## TOEIC® Listening &amp; Reading IPテスト(オンライン)受験のしおり

## ◆ 受験にあたっての注意事項

1. 受験は24時間可能です。「テスト実施終了日」までに必ず受験を終了してください。
2. 音声を使用した問題が出題されますので、必要に応じてヘッドフォンやイヤホンをご準備ください。
3. 試験時間を満了したもの（タイマーのカウントダウンがゼロになったもの）および“Finish Test”を押下したものを試験終了とみなします。  
※スコア表示画面まで進まずにブラウザを閉じた場合、採点されませんのでご注意ください。
4. PCの動作環境について、以下の条件をご確認ください。  
※以下の動作環境でも受験ができない場合は、本文末尾のヘルプデスクまでお問合せください。

OS	ブラウザ	その他
<ul style="list-style-type: none"> <li>・Windows 10 (64-bit のみ)</li> <li>・Windows 11 (64-bit)</li> </ul>	<ul style="list-style-type: none"> <li>・Google Chrome <b>最新版</b></li> <li>・Microsoft Edge <b>最新版</b></li> </ul>	<モニタの解像度> 解像度1024×768以上、14インチ以上のモニタを推奨 <ネットワーク環境> LAN：各コンピュータに100Mbps WiFi：54 Mbps 以上。1アクセスポイントにつき12台まで
<ul style="list-style-type: none"> <li>・macOS 11 Big Sur</li> <li>・macOS 12 Monterey</li> <li>・macOS 13 Ventura</li> <li>・macOS 14 Sonoma</li> </ul>	<ul style="list-style-type: none"> <li>・Google Chrome <b>最新版</b></li> <li>※Safariは対応していません</li> </ul>	

※Windows/Microsoft Edge, macOS/Google Chromeについては、テスト開発元のEducational Testing Service (ETS)が指定するSystem Requirementsには含まれておりませんが、IIBCが行った動作検証により問題なく動作することを確認しております。



【Macで受験する場合】：試験受験において、「Google Chrome」が受験可能なブラウザ（左のアイコン）です。パソコンにインストールされていない場合は、「Google Chrome」のブラウザを事前にダウンロードして、インストールしておいてください。  
ダウンロードサイトURL：<https://www.google.co.jp/chrome/>

5. iPadの動作環境について、以下の条件をご確認ください。なお、**スマートフォンでの受験はできません。**  
※iPadでご受験される際は専用の**アプリのインストール**が必要です。ご利用される場合は、巻末のアプリインストール手順を参照ください。

モデル	OS	その他
<ul style="list-style-type: none"> <li>・iPad 第5世代以降</li> <li>・iPad Air 3以降</li> <li>・iPad Pro 第3世代以降</li> </ul> ※iPad miniについてはモニタサイズが小さいため推奨していません。 ※上記以前のモデルについては動作検証をしていません。	<ul style="list-style-type: none"> <li>・iOS 12.0以降</li> </ul>	<モニタ> 解像度 1024×768以上を推奨 <ネットワーク環境> WiFi ※4G等モバイル回線での受験はお控えください。

6. 定期または緊急メンテナンスのため、受験できない場合がありますので、予めご了承ください。  
**アンケート回答後に表示されるAuthorization Codeは必ずメモをとっておいてください。**

## ◆ トラブル発生による中断、再開

受験中にPCの不具合などトラブルが発生した場合は、一旦ブラウザを閉じて受験を中断してください。  
その後、受験を開始した手順と同様にサイトにアクセスし、Authorizationコードを入力してログインすると、“Resume Test”ボタンが表示されます。  
“Resume Test”ボタンを押下することで、中断したところからのテスト再開が可能です。

## ◆ 禁止行為

1. 第三者にAuthorization Codeを提供、譲渡、転売等を行う
2. 撮影、録画、録音、複写等を行う
3. 試験問題を漏洩させ、公開等を行う
4. 試験中に解答の援助を受ける等、不正受験を行う
5. 有害なプログラム等の送信を行う
6. 法令、公序良俗等に反する行為
7. その他、運営側に支障を与え、第三者の権利を不当に害する行為

## ◆ 免責事項

受験者側の機器、通信に起因する損害、また、TOEIC Bridge Listening & Reading IPテスト(オンライン)およびサイトに関する変更、停止、廃止に起因する損害について、運営側は一切の責任を負いません。

トラブル・不明点のお問い合わせ先：TOEIC Program <IPテスト(オンライン)> ヘルプデスク

TEL: 03-5521-5912 (平日：10時～17時/ 3月23日・24日10時～16時)

## ◆ 画面イメージ～テスト開始からテスト終了までの流れ～

ETS TOEIC

利用規約 プライバシーポリシー

TOEIC® Program <IPテスト(オンライン)> 受験者サイト

ログイン

<IBCからのお知らせ>  
TOEIC L&Rは、○月○日から○月○日までメンテナンスを実施します。  
【サービス停止期間:○月○日～○月○日】

学部

ID

パスワード

ログイン

【ログイン方法について】  
以下3点を選択および入力の上、ログインボタンを押してください。

- 学部  
プルダウンメニューからあなたの学部を選択してください。
- 学籍番号  
●●●大学 ●●●学部 ●●●課  
電話番号
- パスワード(英数字混合)  
あなたの生年月日(西暦)を入力してください(8桁半角数字)。  
(例)1988年1月1日の場合 → 19880101 と入力  
なお、パスワードをすでに変更されている場合は、変更後のパスワードを入力してください。  
また、変更したパスワードを忘れてしまった場合は、以下のお問い合わせ先までご連絡ください。

ETS TOEIC

ログアウト

利用規約 プライバシーポリシー

TOEIC® Program <IPテスト(オンライン)> 受験者サイト

パスワード再設定

必要事項をご入力の上、送信ボタンを押してください。

パスワード

ここで再設定するパスワードは2回目以降のログインおよびテスト結果の確認に必要になります。  
再設定するパスワードを絶対に忘れないようにしてください。  
再設定するパスワードを記憶された方は以下のチェックボックスにチェックの上、送信ボタンを押してください。

再設定したパスワードを記憶した。  
☐

送信

1. 大学より連絡された「TOEIC Bridge Listening & Reading IPテスト(オンライン) 受験者サイト」にアクセスしてください。
  2. 上記の画面で必要事項を選択・入力してログインボタンをクリック。
    - 学部 : 各自の入学予定学部を選択してください。
    - ID : ご自身の合格した際の受験番号8桁を入力してください。  
(1・5桁目: アルファベット大文字、2～4桁目: アルファベットまたは数字、6～8桁目: 数字3桁)
    - パスワード : 「k+生年月日半角数字8桁で続けて入力してください。  
(例)2004年4月1日の場合→k20040401
- ◆京都精華大学 教務チーム TEL : 075-702-5119  
(平日10時-17時30分)

3. パスワードを変更する  
【注意】  
変更したパスワードは、受験時だけでなく、結果確認時にも必要になります。  
忘れた場合は受験できない(結果確認できない)ので、十分注意してください。

ETS TOEIC

ログアウト

利用規約 プライバシーポリシー

TOEIC® Program <IPテスト(オンライン)> 受験者サイト

アンケートフォーム

アンケートが完了しました。  
[アンケートフォームへ](#)

ETS TOEIC

ログアウト

利用規約 プライバシーポリシー

TOEIC® Program <IPテスト(オンライン)> 受験者サイト

アンケートフォーム

必要事項をご入力の上、確認画面へ進むボタンを押してください。

学校

学歴

学生データ  
1とは所屬している専攻/所属科(コース)にもっとも近いものを下記から選んでください。大学校・大学・短期大学・専門学校および高等専門学校(学生は10「専攻」欄を選択してください。高等学校(学生は20「所属科(コース)」欄を選択してください。)

1「専攻」欄(専攻:短大・大学・大学校・専門学校)

2「所属科(コース)」欄(高等学校)

英語学習量  
1 開始などのアウトプットを含む英語学習に際して、適切な量の英語の学習時間(週)の目安はどの程度ですか？(学校の授業時間は除く)

2 英語学習の目的/理由についてもっとも近いものを選択してください。

英語学習経験  
1 今まで何年間英語を勉強しましたか？

ETS TOEIC

ログアウト

利用規約 プライバシーポリシー

TOEIC® Program <IPテスト(オンライン)> 受験者サイト

アンケート内容をご確認下さい。

アンケートはまだ完了していません。  
以下内容に間違いがなければ、回答完了ボタンを押して下さい。

学校

学歴

学生データ  
1とは所屬している専攻/所属科(コース)にもっとも近いものを下記から選んでください。大学校・大学・短期大学・専門学校および高等専門学校(学生は10「専攻」欄を選択してください。高等学校(学生は20「所属科(コース)」欄を選択してください。)

1「専攻」欄(専攻:短大・大学・大学校・専門学校)

2「所属科(コース)」欄(高等学校)

英語学習量  
1 開始などのアウトプットを含む英語学習に際して、適切な量の英語の学習時間(週)の目安はどの程度ですか？(学校の授業時間は除く)

2 英語学習の目的/理由についてもっとも近いものを選択してください。

英語学習経験  
1 今まで何年間英語を勉強しましたか？

4. アンケートに回答してください。※「学校」「学歴」は「大学・1年在学」を選択してください。

ETS TOEIC ログアウト  
利用規約 プライバシーポリシー

TOEIC® Program <IPテスト (オンライン)> 受験者サイト

テスト受験前の確認内容

テストの受験に必要なあなたのAuthorizationコードは以下の通りです。  
メモ等にひかえて、忘れないようにしてください。

**OTLR001204020**

【必ずお読みください】受験に関する注意事項とご案内

受験に関する注意事項

1 Authorizationコード  
上記Authorizationコードはテスト受験やテスト結果確認に必要なコードです。  
必ずメモ等にひかえていただき、テスト受験時からテスト結果確認時まで、保管してください。

2 試験終了時  
試験終了後、画面を進めると、ご自身のスコアが画面に表示されます。  
スコア表示画面まで進まずにブラウザ/アプリを閉じた場合、残されません。  
必ず、スコア表示画面でスコアを確認してからテスト終了してください。

受験に関するご案内

受験の前以下の受験のしおりを確認ください。  
**受験のしおりを見る**

受験のしおりを確認された方は、Authorizationコードを使用してテストを受験してください。

<パソコンで受験する場合(推奨)>

受験のしおりの動作環境を確認の上、以下の「受験する」ボタンを押してください。

**受験する**

【注意事項】  
Macの場合、ブラウザはGoogle Chromeをお使いください。Safariでは受験できません。  
Google Chromeがない場合はGoogle Chromeをインストールした上で受験してください。

<iPadで受験する場合>

以下のApp Storeへのリンク先から専用アプリをiPadにインストールした上で、専用アプリで受験してください。  
Safariなどのブラウザでは受験できません。インストールの手順は[こちら](#)。

**App Store**

【注意事項】  
リモート試験室サービス(Room)をご利用の場合、iPadでの受験はできませんので、パソコンでの受験をお願いします。

ETS TOEIC ログアウト  
利用規約 プライバシーポリシー

TOEIC® Program <IPテスト (オンライン)> 受験者サイト

テスト受験前の確認内容

テストの受験に必要なあなたのAuthorizationコードは以下の通りです。  
メモ等にひかえて、忘れないようにしてください。

OTLR001204020

【必ずお読みください】受験に関する注意事項とご案内

受験に関する注意事項

1 Authorizationコード  
上記Authorizationコードはテスト受験やテスト結果確認に必要なコードです。  
必ずメモ等にひかえていただき、テスト受験時からテスト結果確認時まで、保管してください。

2 試験終了時  
試験終了後、画面を進めると、ご自身のスコアが画面に表示されます。  
スコア表示画面まで進まずにブラウザ/アプリを閉じた場合、残されません。  
必ず、スコア表示画面でスコアを確認してからテスト終了してください。

受験に関するご案内

受験の前以下の受験のしおりを確認ください。  
**受験のしおりを見る**

受験のしおりを確認された方は、Authorizationコードを使用してテストを受験してください。

<パソコンで受験する場合(推奨)>

受験のしおりの動作環境を確認の上、以下の「受験する」ボタンを押してください。

**受験する**

【注意事項】  
Macの場合、ブラウザはGoogle Chromeをお使いください。Safariでは受験できません。  
Google Chromeがない場合はGoogle Chromeをインストールした上で受験してください。

<iPadで受験する場合>

以下のApp Storeへのリンク先から専用アプリをiPadにインストールした上で、専用アプリで受験してください。  
Safariなどのブラウザでは受験できません。インストールの手順は[こちら](#)。

**App Store**

【注意事項】  
リモート試験室サービス(Room)をご利用の場合、iPadでの受験はできませんので、パソコンでの受験をお願いします。

5. 回答後、下記画面でAuthorization Codeが表示されます。  
必ず間違えないようにメモして控えてください。  
【注意】  
Authorization Codeは、受験時だけでなく結果確認時にも必要になります。  
メモを取るなどして、必ず控えておいてください

6. 「受験のしおりを見る」をクリックして内容を確認してください。  
(受験のしおりは受験中も確認できるように、開いたままにしておいてください)  
7. 「受験する」をクリックしてください。  
※iPadで受験する方は巻末のアプリインストール手順をご覧ください。

ETS TOEIC

The TOEIC® Program

Login with Authorization Code

**Submit**

TOEIC® LISTENING & READING TEST  
Assess the English-language listening and reading skills needed in the workplace

TOEIC® SPEAKING & WRITING TESTS  
Assess English-language speaking and writing proficiency in the workplace

TOEIC® Bridge® LISTENING & READING TESTS  
Measure the everyday, listening and reading English proficiency of basic to intermediate-level learners

TOEIC® Bridge® SPEAKING & WRITING TESTS  
Measure the everyday, speaking and writing English proficiency of basic to intermediate-level learners

ETS TOEIC

You are logged in as: Anonymous

TOEIC

Start Test

8. Authorization Codeを入力して、「Submit」をクリックしてください。

9. Start Testをクリック。

ETS TOEIC

Redesigned TOEIC Bridge® Listening and Reading Tests

The Redesigned TOEIC Bridge® Listening and Reading Tests

Copyright © 2019 by Educational Testing Service. All rights reserved.  
ETS, the ETS logo, TOEIC, and TOEIC BRIDGE are registered trademarks of Educational Testing Service (ETS) in the United States and other countries.

Click on **Continue** to go on.

**Continue**

ETS TOEIC

Confidentiality Agreement

All parts of this test are confidential and owned by ETS. You are not permitted to make known or copy any part of this test.  
By clicking on the Yes button, you agree that you will not make known, copy, or provide anyone with the test questions or other material you have seen as part of this test.

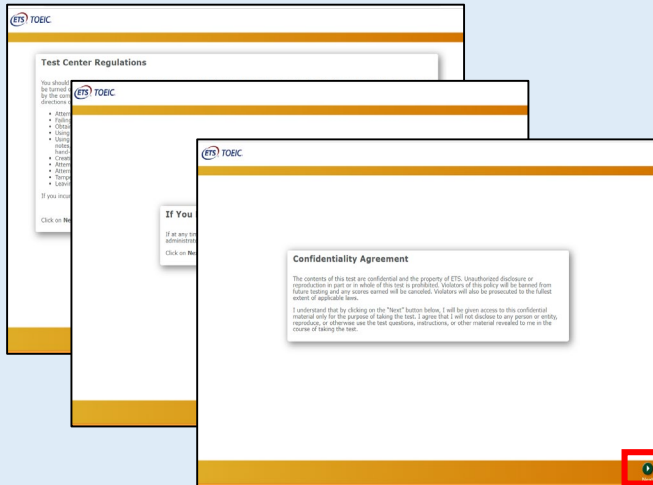
**Yes**

Now click on **Next** button in the bottom right-hand corner of your screen to go on to the test. The Next button will also allow you to move between sections of the test.

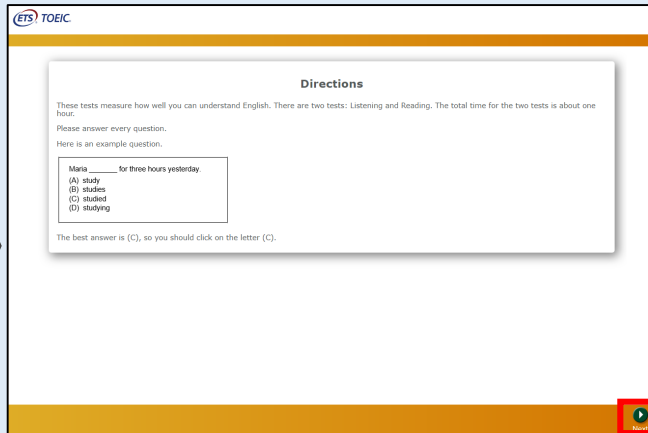
**Next**

10. Continueをクリック。

11. 表示されている遵守事項に同意の上「Yes」を選択し、Nextをクリック。



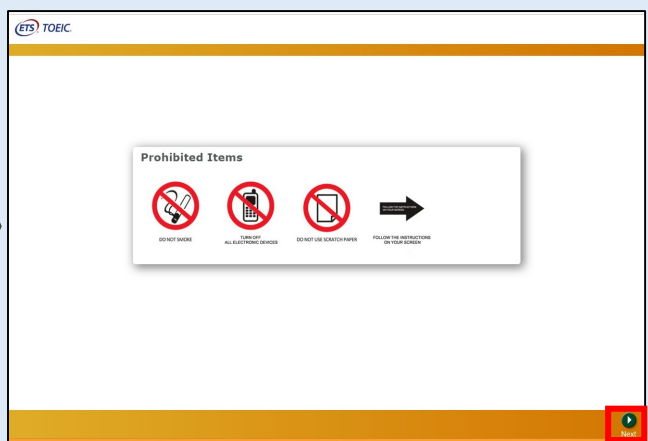
12. テストセンター実施等に関する説明が2画面表示されるのでNextをクリック。



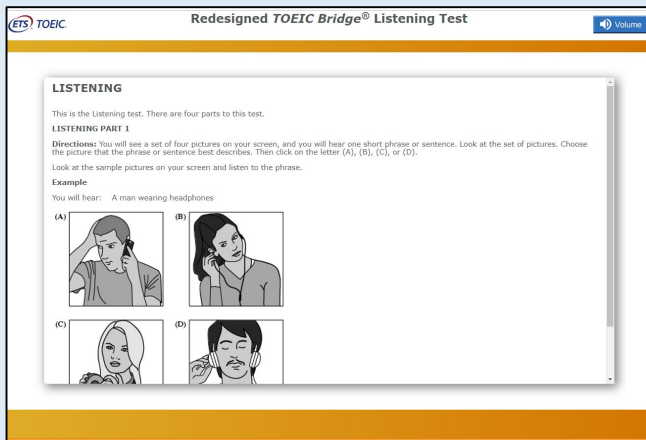
13. 禁止事項を確認しNextをクリック。



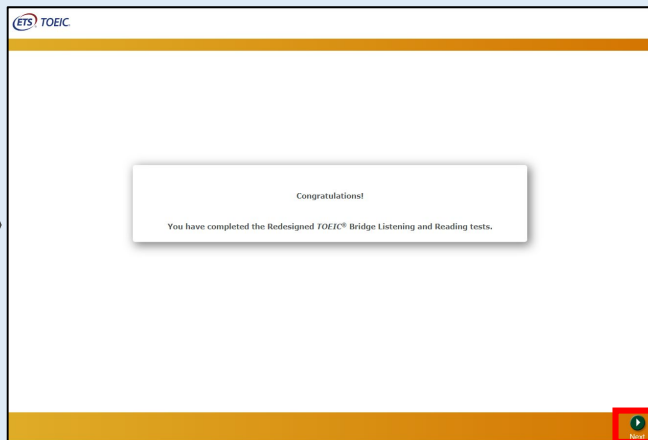
14. 右上のVolumeを押下しカーソルを上下させ希望の音量に調整後Nextをクリック。  
※インターネット環境によっては、音声が出るまでに1～2分かかることがあります



15. テスト概要が音声で流れるので確認後Nextをクリック。



16. Listening Sectionが始まります。音声に従ってテストを進めてください。



17. テストがすべて終了すると下記画面が表示されます。「Next」をクリックし、テスト結果を確認してください。（次ページへ続く）

Your Redesigned TOEIC® Bridge Listening and Reading Results:

Listening	Reading	Total
15	17	32

These online scores are intended for your informational use only.  
This page is not valid for transmission of scores to an institution.



18. スコアを確認し「Exit」で終了してください。

### ◆ Reading Sectionアイコン説明

	Reading Testに入るとカウントダウンタイマーが画面右上に表示されます。
 Mark item for review	白いチェックボックスをクリックすると、チェックマークが入り、後で確認したい問題にマークをつけることができます。
 Review	各UNITの問題の一覧画面に移動することができます。Review画面詳細については次ページのReview画面説明をご確認ください。
	Backボタンで一つ前の問題、Nextボタンで次の問題へ移動できます。

### ◆ Review画面説明

ETS TOEIC

Redesigned TOEIC Bridge® Reading Test  
Questions 51–100 of 100

00:31:54

Review  
The table below shows you the questions you have answered, marked for review, or still need to answer.

Key

= Answered  
 = Marked for Review  
 = Not Answered








	51	
	52	
	53	
	54	
	55	
	56	
	57	
	58	
	59	
	60	

Review All

Review Marked

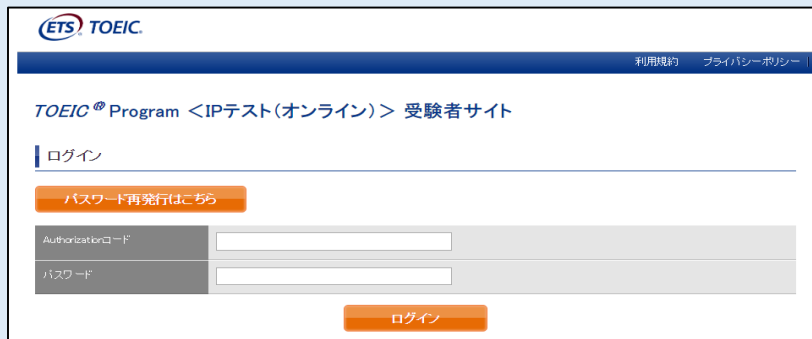
Review Not Answered

Finish Test

	解答済みの問題番号に表示されます。
	未解答の問題番号に表示されます。
	“Mark item for review”にチェックを入れた問題に表示されます。
 Review All	Reading テストの冒頭（Part5のDirection）に戻ります。
 Review Marked	“Mark item for review”にチェックが入っている最初の問題に戻ります。この状態で“Next”を押すことで“Mark item for review”にチェックが入っている問題のみを見直すことができます。
 Review Not Answered	未解答の最初の問題に戻ります。この状態で“Next”を押すことで未解答の問題のみを見直すことができます。
 Finish Test	試験終了時間が来る前に終了することができます。“Finish Test”を押すと、スコアが表示され、残り時間が余っていたとしても、テストの再開はできなくなりますのでご注意ください。

#### ◆ 画面イメージ～テスト結果確認の流れ～

※テスト結果の確認期間は、テスト実施終了日の翌月末まで可能です。この期間を過ぎますと結果の確認ができなくなりますのでご注意ください。



1. テスト受験翌日10時以降に「TOEIC Bridge Listening & Reading IPテスト（オンライン）結果確認用のURL」にアクセスしてください。

<テスト結果確認サイト> <https://area18.smp.ne.jp/area/p/nasj9obojk0lbngkh7/dbV88j/login.html>

2. 必要事項を入力してログインボタンをクリック。

【各項目について】

■ Authorization コード

テスト受験時に使用したAuthorization Codeを入力してください。

■ パスワード

テスト受験時にご自身で変更されたパスワードを入力してください。



## TOEIC® Program &lt;IPテスト(オンライン)&gt; 受験者サイト

テスト種別	TOEIC Bridge Listening & Reading Test
申込番号	OBLR000027
実施団体名	アイ・アイ・ピー・シー(実施)
テスト実施開始日	2019年12月18日
テスト実施終了日	2019年12月19日
受験者情報登録期限	2019年12月18日

## 登録情報

氏名(漢字)	国際 太郎
氏名(カナ)	コクサイ タロウ
氏名(ローマ字)	KOKUSAI TARO
性別	男性
生年月日	2000年10月5日
メールアドレス	nishihara@ibc-jglobal.org
受験番号	
所属コード	

テスト結果確認

ETS TOEIC

ログアウト

利用規約 プライバシーポリシー

## TOEIC® Program &lt;IPテスト(オンライン)&gt; 受験者サイト

## テスト結果

Institution	アイ・アイ・ピー・シー(実施)
Test date	2019/12/13
Name	国際 太郎
Date of birth	2000/10/5
Registration number	
Group code	

Your TOEIC Bridge® Listening and Reading Test Results:

Listening	Reading	テストスコア
40	30	70

These online scores are intended for your informational use only.  
This page is not valid for transmission of scores to an institution.

テスト結果印刷

3. 「テスト結果確認」をクリック。

4. ご自身のテスト結果をご確認ください。

TOEIC Bridge® Listening & Reading Test Results	
<p>Test Date: 2019/12/13</p> <p>Test Score: 70</p> <p>Listening Score: 40</p> <p>Reading Score: 30</p>	<p>Listening Score: 40</p> <p>Reading Score: 30</p> <p>Test Score: 70</p>
<p><b>Listening</b></p> <p>スコアレンジ: 25 ~ 39 点</p> <p>このスコアは、リスニングの理解力が、ある程度あることを示しています。しかし、まだ多くの単語や文法が理解できず、リスニングの理解力がまだ低い状態です。</p> <p>Listening Score: 40</p> <p>Listening Score: 40</p> <p>Listening Score: 40</p> <p>Listening Score: 40</p> <p>Listening Score: 40</p>	<p><b>Reading</b></p> <p>スコアレンジ: 25 ~ 39 点</p> <p>このスコアは、リーディングの理解力が、ある程度あることを示しています。しかし、まだ多くの単語や文法が理解できず、リーディングの理解力がまだ低い状態です。</p> <p>Reading Score: 30</p> <p>Reading Score: 30</p> <p>Reading Score: 30</p> <p>Reading Score: 30</p> <p>Reading Score: 30</p>

TOEIC Bridge® Listening & Reading Test Results	
<p>Test Date: 2019/12/13</p> <p>Test Score: 70</p> <p>Listening Score: 40</p> <p>Reading Score: 30</p>	<p>Listening Score: 40</p> <p>Reading Score: 30</p> <p>Test Score: 70</p>
<p><b>Listening</b></p> <p>スコアレンジ: 25 ~ 39 点</p> <p>このスコアは、リスニングの理解力が、ある程度あることを示しています。しかし、まだ多くの単語や文法が理解できず、リスニングの理解力がまだ低い状態です。</p> <p>Listening Score: 40</p> <p>Listening Score: 40</p> <p>Listening Score: 40</p> <p>Listening Score: 40</p> <p>Listening Score: 40</p>	<p><b>Reading</b></p> <p>スコアレンジ: 25 ~ 39 点</p> <p>このスコアは、リーディングの理解力が、ある程度あることを示しています。しかし、まだ多くの単語や文法が理解できず、リーディングの理解力がまだ低い状態です。</p> <p>Reading Score: 30</p> <p>Reading Score: 30</p> <p>Reading Score: 30</p> <p>Reading Score: 30</p> <p>Reading Score: 30</p>

5. 「テスト結果印刷」をクリックするとご自身のテスト結果をPDF形式で印刷いただくことができます。必要に応じてPDFファイルを保存してください。

テスト結果の確認期間は、テスト実施終了日の翌月末まで可能です。この期間を過ぎますと結果の確認ができなくなりますのでご注意ください。

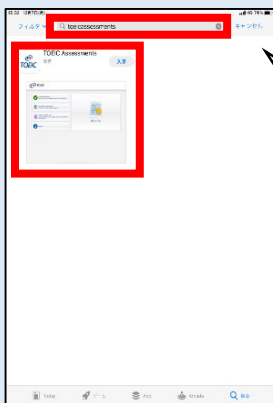
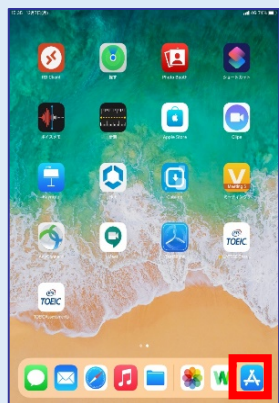
ログインに必要な受験番号が分からない方は、京都精華大学 教務チームまでお問合せください  
(TEL : 075-702-5119 平日10時~17時30分)

その他トラブルや不明な点は下記TOEIC Program <IPテスト(オンライン)> ヘルプデスクまでお問い合わせください  
※お問い合わせの際は大学名をお知らせください

トラブル・不明点のお問い合わせ先 : TOEIC Program <IPテスト(オンライン)> ヘルプデスク  
TEL: 03-5521-5912 (平日 : 10時~17時/ 3月23日・24日10時~16時)



◆ iPadでの受験にあたって～アプリのインストールはアンケートに回答しAuthorization Codeを取得してから行ってください

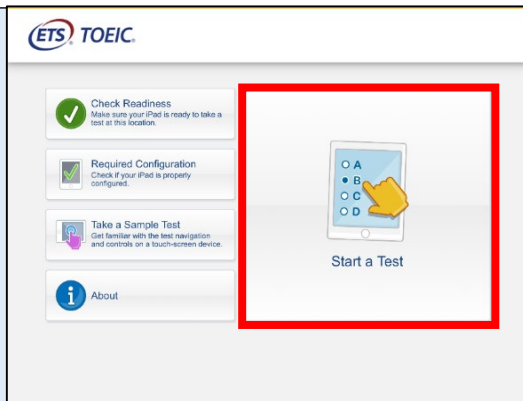
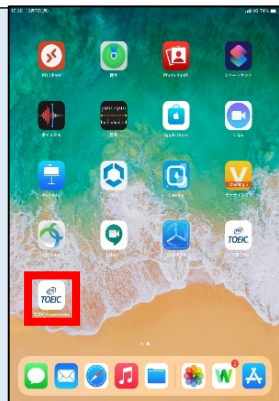


検索ボックスに  
**TOEIC Assessments**

と入力してください。

**\*\*省略して検索してもヒットしないのでご注意ください。**

1. アンケート回答終了後にApp Storeをタップし、検索ボックスに“TOEIC Assessments”と入力し対象のアプリをインストールしてください。

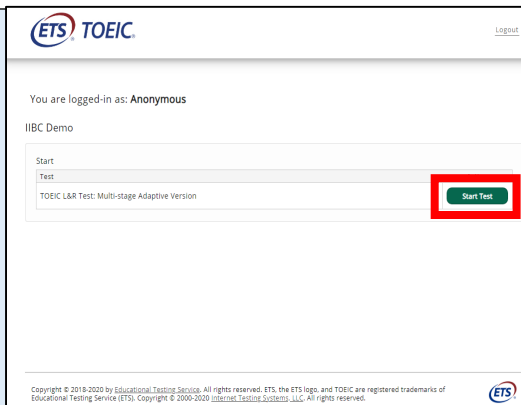
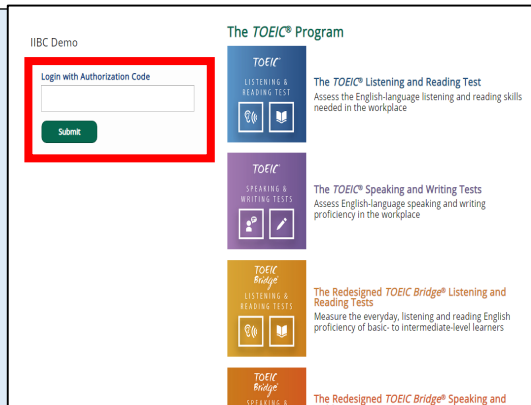


**Bluetooth接続機器(キーボード、イヤホン等)をご利用の場合**

TOEIC Assessmentsのアプリでは「評価モード」を適応しています。そのため試験中は「設定」を含め、一切他のアプリの使用ができなくなります。よって、Bluetooth接続/切り替え等は必ずアプリ起動前にお済ませください。なお試験途中でBluetooth接続が切れた場合、キーボード、スピーカー、マイク等は自動で内蔵のものに切り替わります。

2. インストールされたアプリを起動し、“Start a Test”をタップします。

**\*\*アプリ起動時にマイクの使用許可及び、アプリ起動中ほかのアプリの使用を制限する旨のポップアップが表示されますので「はい」をタップしてください。**



3. Authorization Codeを入力し“Submit”押下後、“Start Test”をタップしてください。テストが始まりますので画面に従って受験してください。

◆ 受験にあたっての注意事項 ～

1. トラブル発生による中断、再開

受験中にタブレットの不具合などトラブルが発生した場合は、即時にアプリを閉じて受験を中断してください。

その後、受験を開始した手順と同様にアプリを開き、Authorization Codeを入力してログインすると、“Resume Test”ボタンが表示されます。

“Resume Test”ボタンを押下することで、中断したところからのテスト再開が可能です。

**\*\*ホームボタン等を押してもアプリを閉じることができません。タブレット自体を強制終了する必要があります。タブレットの強制終了の仕方につきましてはホームボタンと電源ボタンの同時長押しが一般的ですが、タブレットのモデルによっても異なりますので詳細はAppleのサイトをご確認ください。**

2. 試験時間を満了したものの（タイマーのカウントダウンがゼロになったもの）および“Finish Test”を押下したものを試験終了とみなします。

**\*\*スコア表示画面まで進まずにブラウザを閉じた場合、採点されませんのでご注意ください。**